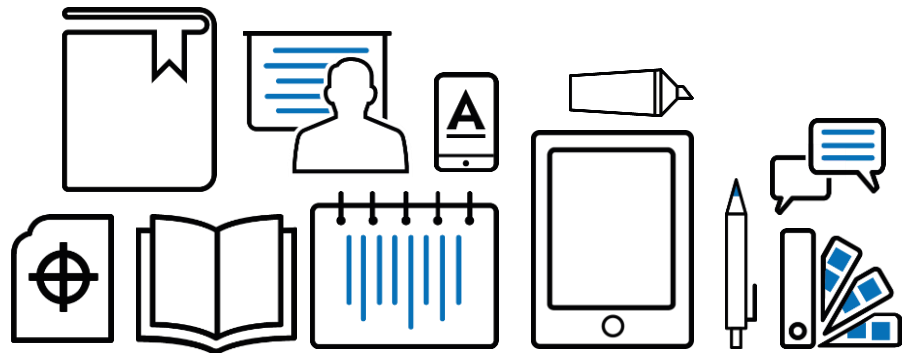


# BOOKSHELF

E-BOOKS VOOR HOGER ONDERWIJS EN DE  
PROFESSIONELE MARKT

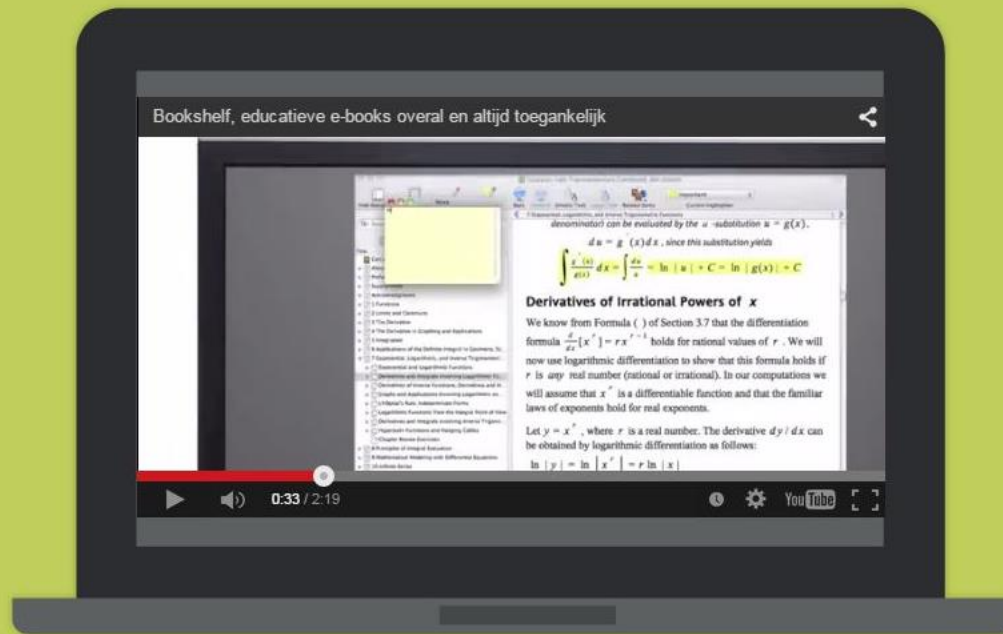
HANDLEIDING



**acco**  
MAAKT KENNIS MET U

# BOOKSHELF?

- Partner van ACCO voor distributie van interactieve en multimediale e-books voor hoger onderwijs en professionele markt.
- Meer informatie over de werking van Bookshelf en hoe je een e-book op het platform kunt lezen en bewerken (notities maken, tekst markeren,...), vind je op [www.bookshelf.nl](http://www.bookshelf.nl).



Een overzicht van de functionaliteit van Bookshelf bekijk je in dit Youtube filmpje: <http://youtu.be/ADcgjdrYP40>

# WAT BIEDT BOOKSHELF?

- E-books lezen op computer, tablet en smartphone
- Online én offline lezen van e-books.
- Markeren in en notities nemen bij e-books.
- Markeringen en notities delen.
- Zoeken in e-books.
- Login Toledo (KU Leuven en Associatie KU Leuven)

# HOE KRIJG JE TOEGANG TOT JOUW E-BOOK?

1. Registreer op het platform.
2. Download en installeer een van de Bookshelf applicaties op je computer, tablet of smartphone.
3. Ruil de code in die je vindt in het papieren boek dat je kocht of die je kreeg van jouw docent.

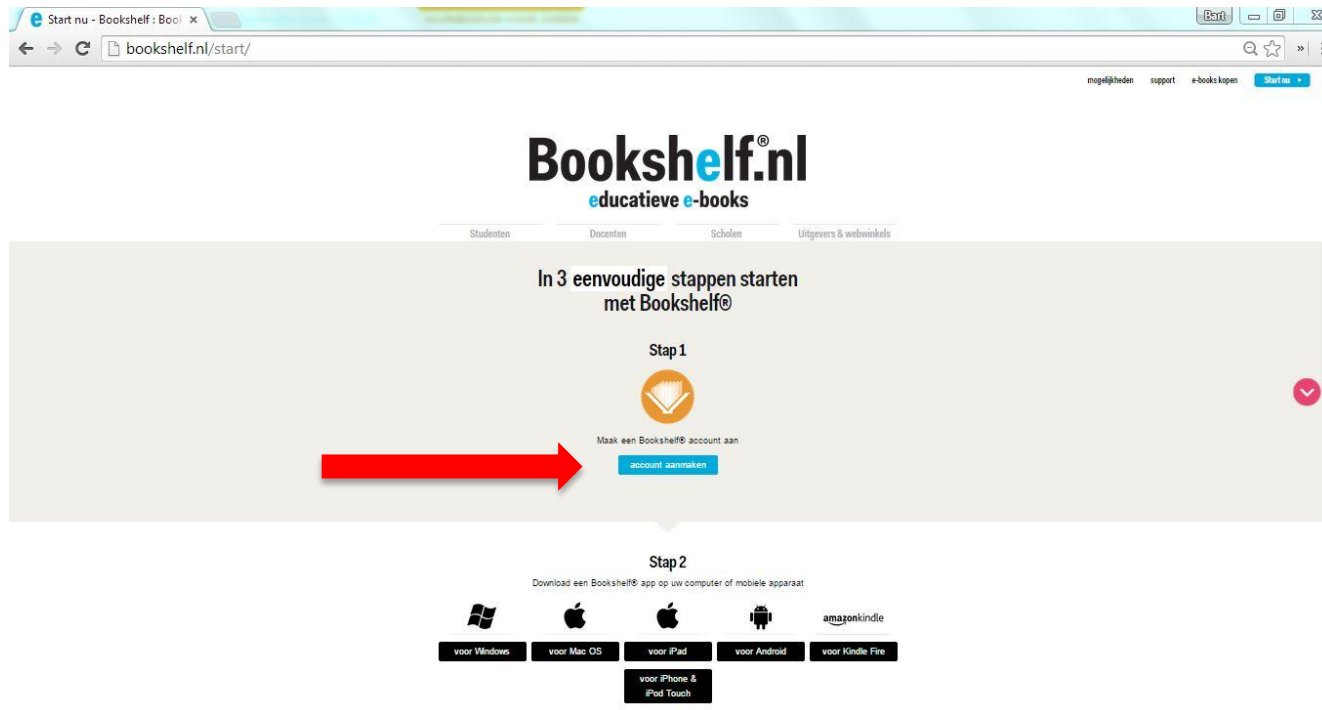
*Belangrijk: elke code is uniek en kan maar één keer worden omgeruild!*

# REGISTREER



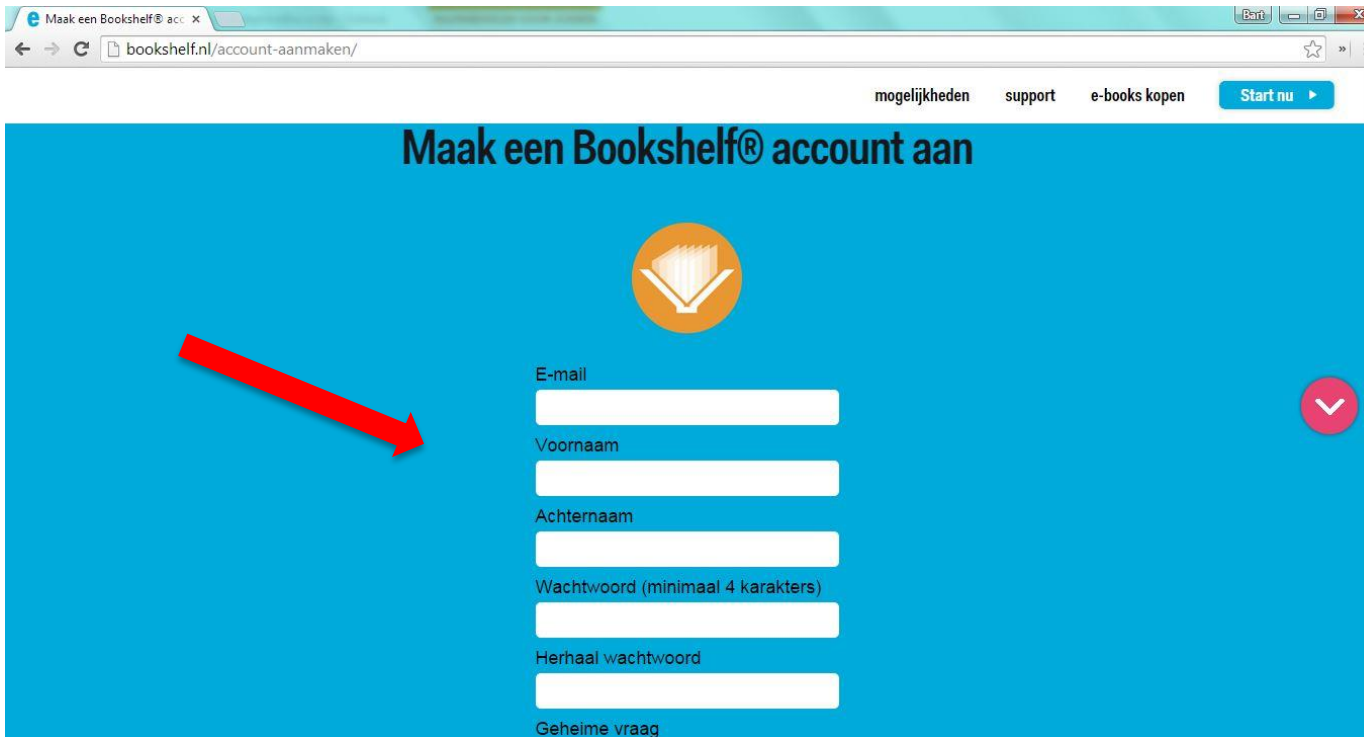
Surf naar [www.bookshelf.nl](http://www.bookshelf.nl) en klik op de 'Start nu' knop rechts bovenaan.

# REGISTREER



Klik daarna bij Stap 1 op de blauwe knop 'account aanmaken'.

# REGISTREER



The screenshot shows a web browser window with the address bar displaying 'bookshelf.nl/account-aanmaken/'. The page has a blue header with navigation links: 'mogelijkheden', 'support', 'e-books kopen', and a 'Start nu' button. The main content area is blue and titled 'Maak een Bookshelf® account aan'. It features a Bookshelf logo (an orange circle with a white book icon) and a registration form with the following fields: 'E-mail', 'Voornaam', 'Achternaam', 'Wachtwoord (minimaal 4 karakters)', 'Herhaal wachtwoord', and 'Geheime vraag'. A red arrow points to the 'E-mail' field. A pink circular button with a white checkmark is located to the right of the form.

Maak een Bookshelf® account aan

E-mail

Voornaam

Achternaam

Wachtwoord (minimaal 4 karakters)

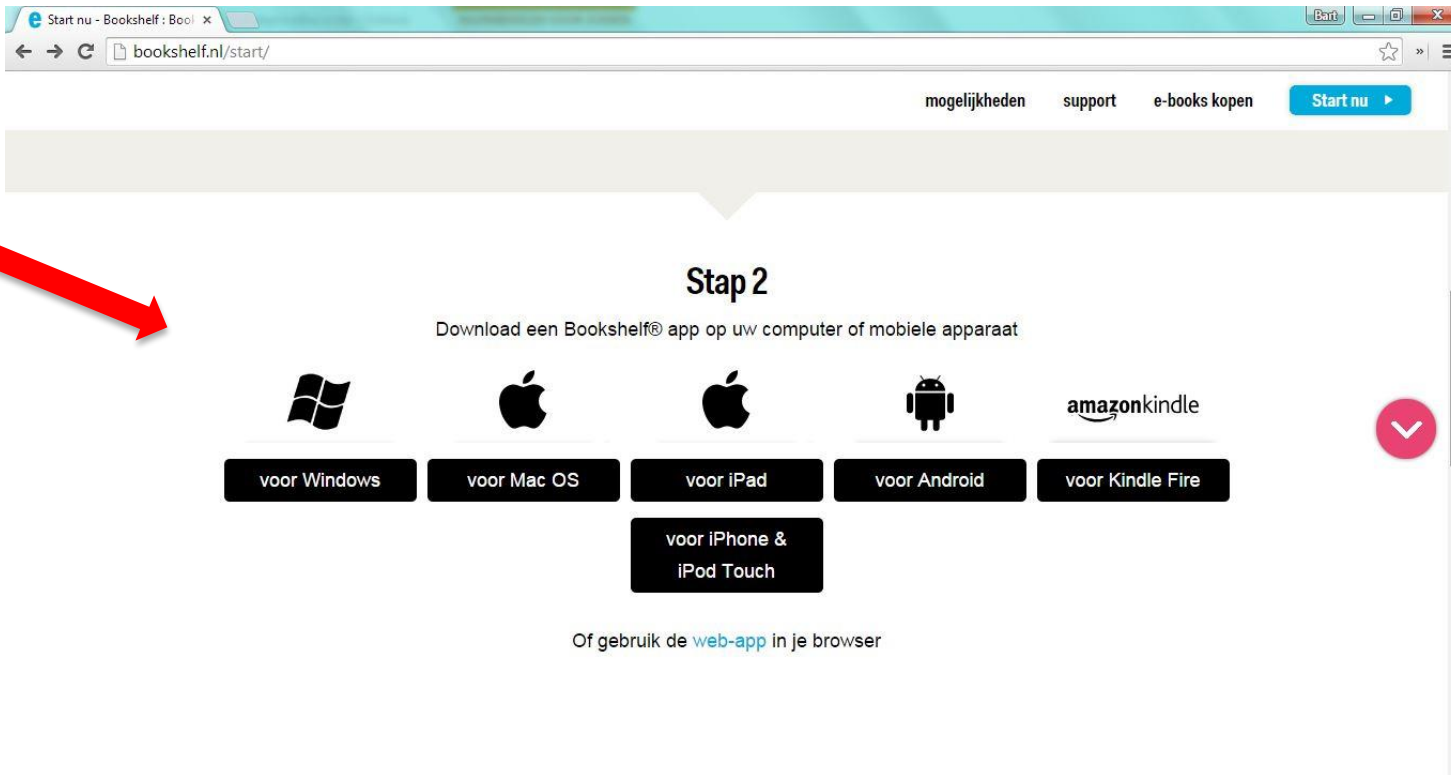
Herhaal wachtwoord

Geheime vraag

Maak jouw account aan.



# DOWNLOAD EN INSTALLEER

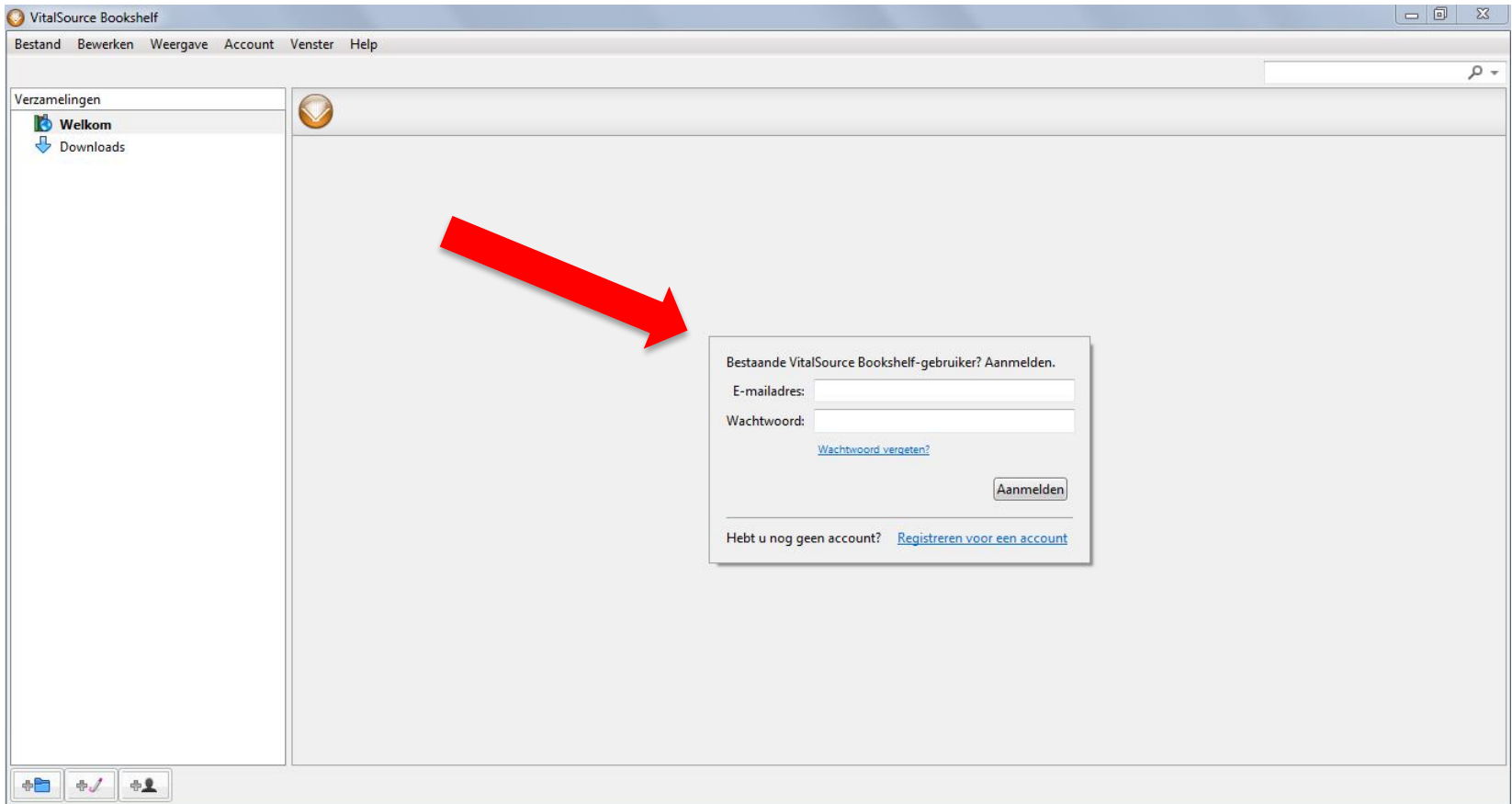


Klik op de applicatie die je wil gebruiken voor jouw Bookshelf e-books. Installeer de applicatie.

# WELKE APPLICATIE KIEZEN?

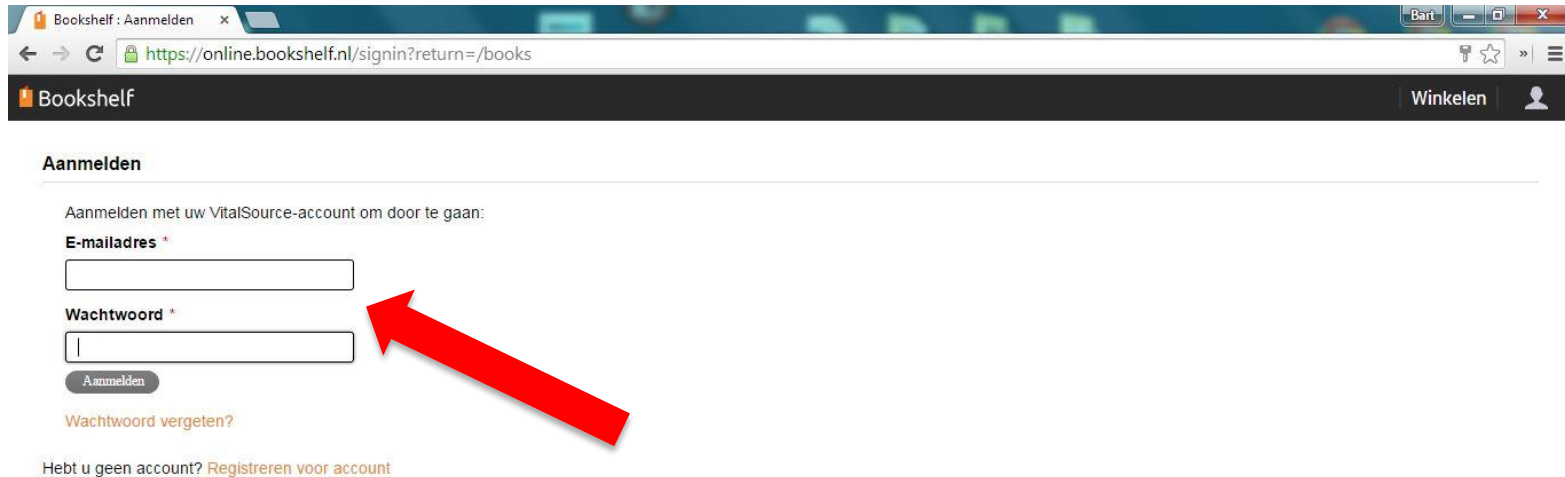
- Bookshelf is beschikbaar voor jouw computer, tablet en smartphone:
  - Windows 7, 8 en 8.1 (deskapplicatie)
  - Mac OS X (deskapplicatie)
  - IOS native app voor iPad, iPhone en iPod Touch
  - Android native app
  - Webapp (surf naar <https://online.bookshelf.nl>).
- Je kan jouw Bookshelf account activeren op max. 2 computers en 2 mobiele toestellen.

# LOG IN OP DESKAPPLICATIE



# LOG IN OP WEBAPP

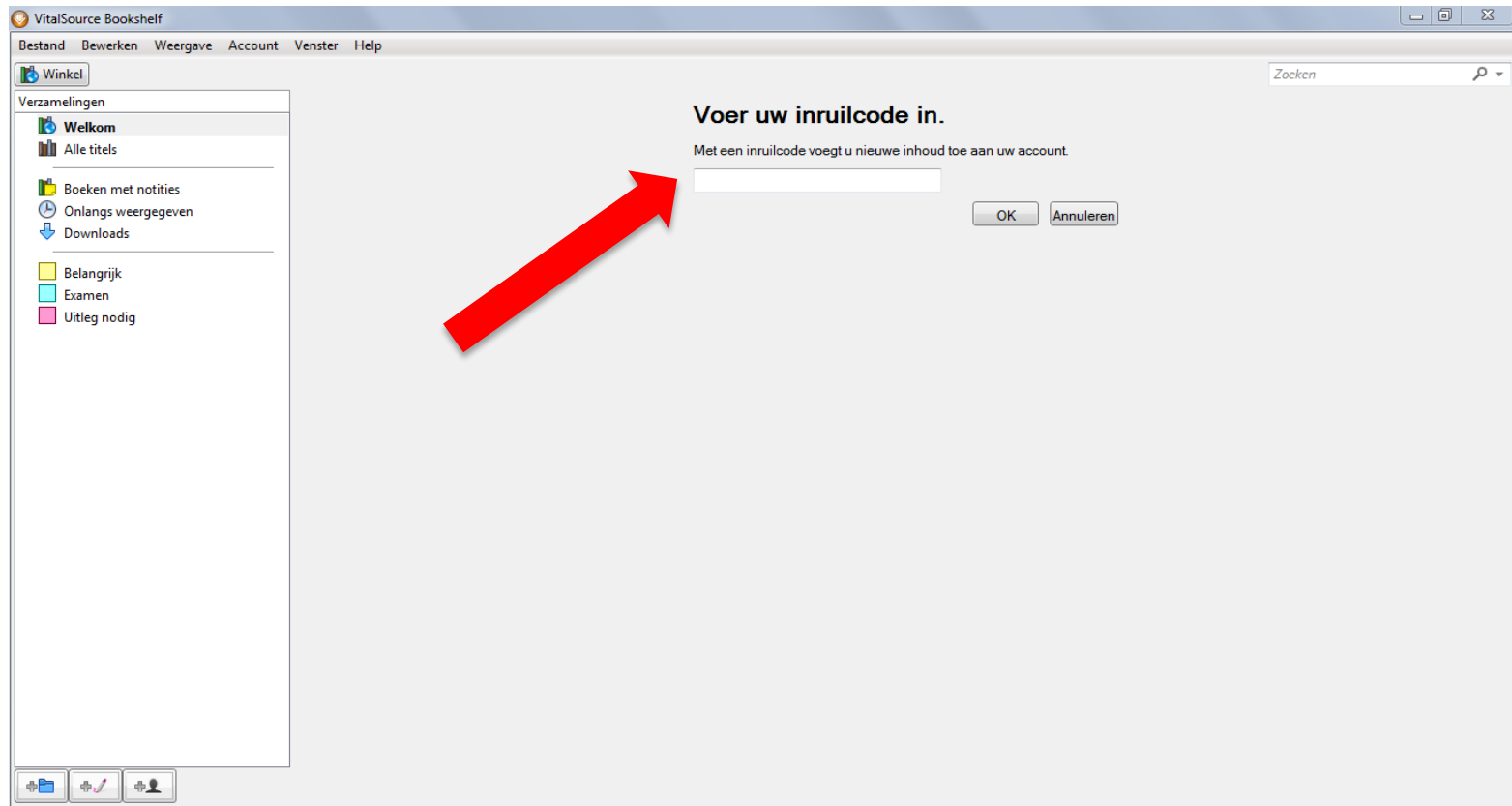
## https://online.bookshelf.nl



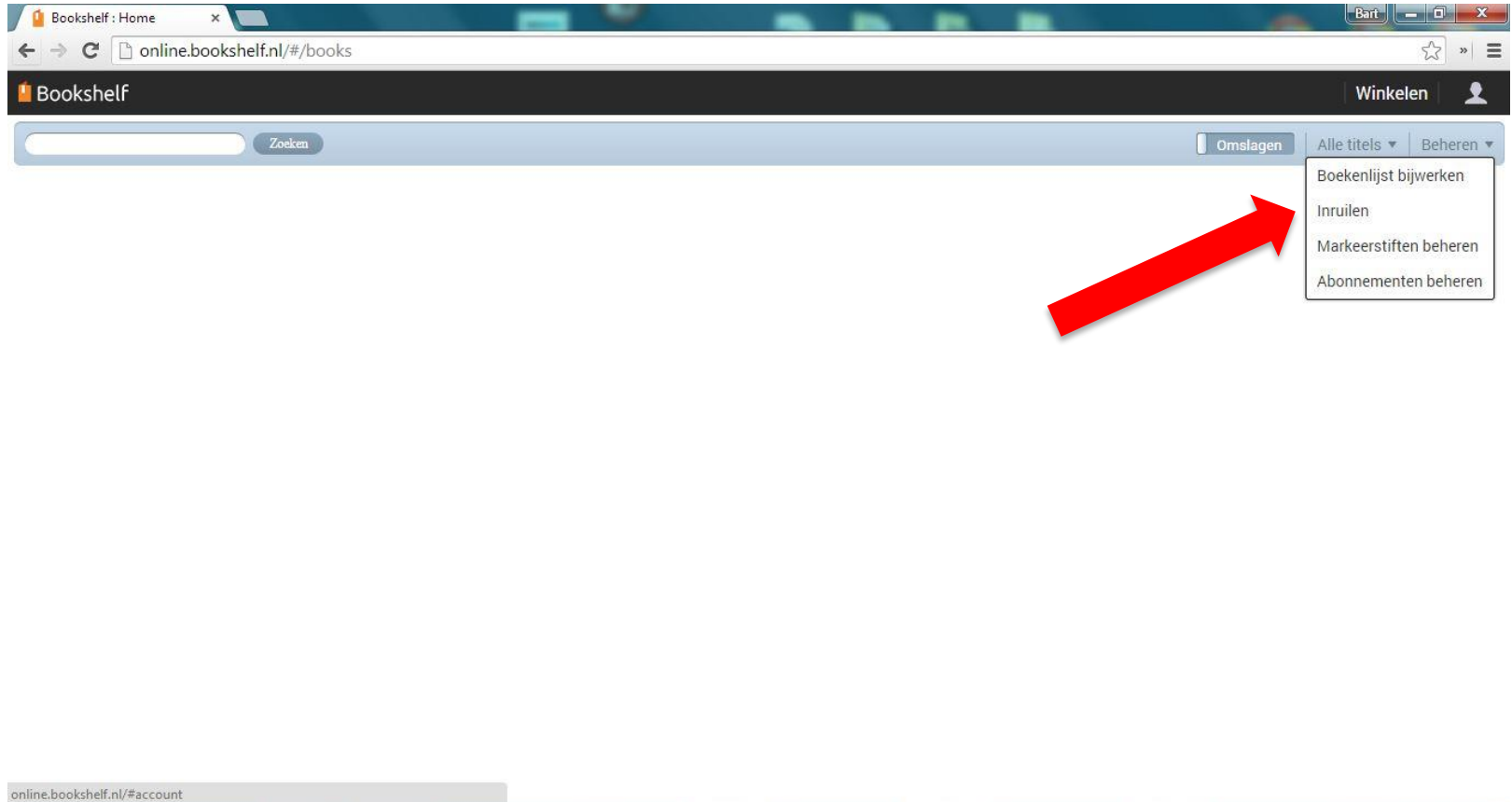
The screenshot shows a web browser window with the title 'Bookshelf : Aanmelden'. The address bar displays 'https://online.bookshelf.nl/signin?return=/books'. The page header includes the 'Bookshelf' logo and a 'Winkelen' button with a user icon. The main content area is titled 'Aanmelden' and contains the following elements:

- A message: 'Aanmelden met uw VitalSource-account om door te gaan:'
- A label 'E-mailadres \*' above an empty text input field.
- A label 'Wachtwoord \*' above an empty password input field.
- A red arrow pointing to the password input field.
- A 'Aanmelden' button.
- A link 'Wachtwoord vergeten?'.
- A link 'Hebt u geen account? Registreren voor account'.

# RUIL CODE IN OP DESKAPPLICATIE



# RUIL CODE IN OP WEBAPP



# STUDENT VAN KU LEUVEN OF ASSOCIATIE KU LEUVEN?



ACCO en Associatie KU Leuven bieden toegang tot Bookshelf ook aan via Toledo. Studenten kunnen via Toledo aan hun Bookshelf e-books. Docenten kunnen de Bookshelf e-books integreren in hun Toledo 'courses'.

# STUDENT VAN KU LEUVEN OF ASSOCIATIE KU LEUVEN?

- Ga naar Toledo en log in met je gewone login en paswoord.
- Ga naar de 'course' waarvoor jouw docent en Acco een e-book ter beschikking hebben gesteld.
- Klik in het linkermenu op 'course documents'. Tussen de 'course documents' zie je het e-book staan.
- Klik op het e-book.
- Je zal dan worden gevraagd in te loggen met het login en paswoord waarmee je een Bookshelf account hebt aangemaakt, of je zal eerst een Bookshelf account moeten aanmaken.
- Je kan je Bookshelf e-books ook steeds in de andere Bookshelf applicaties buiten Toledo gebruiken en hoeft dus niet steeds via Toledo te gaan.



# BOOKSHELF EN TOLEDO?

Student Preview mode is ON

Settings Exit Preview

Home > Course documents > Demo bookshelf

▼ Demo Bookshelf Vitals...

Announcements  
Contacts  
Course documents  
Tools

## Demo bookshelf

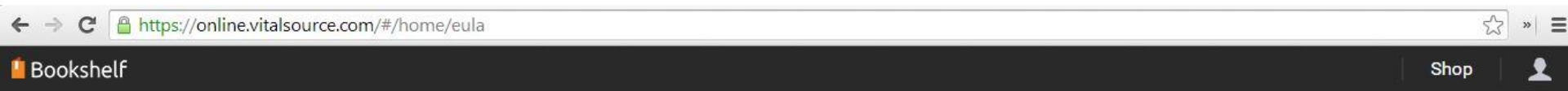


### Huwelijksvermogensrecht

Author: Johan Du Mongh  
VBID: 9789462921887



# BOOKSHELF EN TOLEDO?




☒ I agree to the [End User License Agreement](#) and [Privacy Policy](#), including [Cookies](#) use.

Continue



# BOOKSHELF EN TOLEDO?

← → ↻ <https://online.vitalsource.com/#/books> ☆ » ≡

Bookshelf Shop 



Want to download books to read offline? Just [finish configuring](#)

⚠ You do not have a license to read the book "Huwelijksvermoedens"

Search

Get the most out of your VitalSource eTextbooks.

Create a Bookshelf ID to download your eTextbooks to your Mac, PC, iPad, iPhone, iPod touch, Android Phone and Tablet.



## Register

Create a Bookshelf ID or [Sign In](#).

Email

First Name  Last Name

Password  Confirm Password

Security Question

What is your mother's maiden name?

Answer

Language:

☐ Keep me up to date with any news or special promotions

☐ Keep me in mind for surveys about how we can improve our software

[REGISTER](#)

[Continue without registering](#)

Covers All Titles ▾ Manage ▾

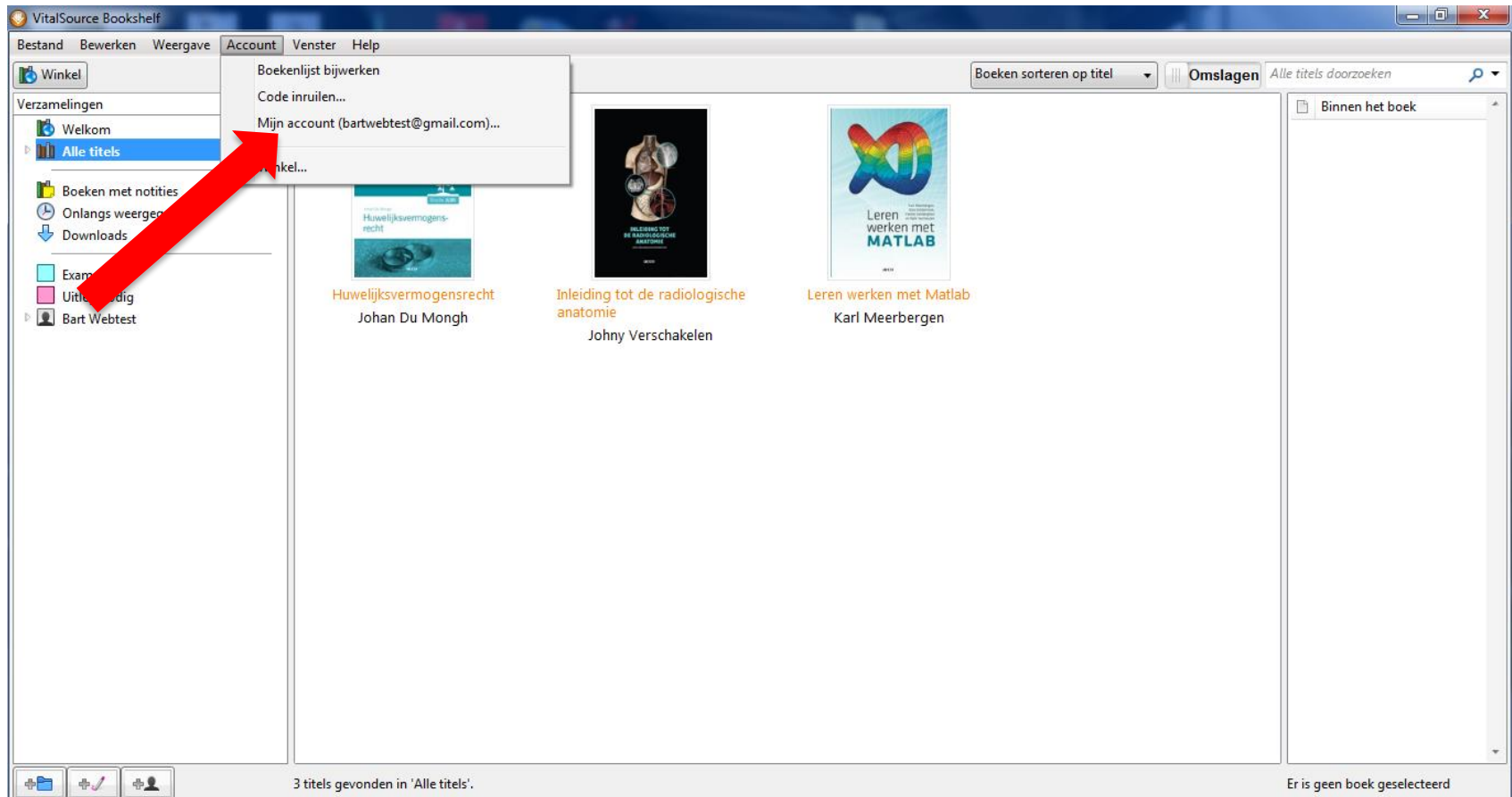
# MARKEREN EN NOTITIES MAKEN IN DESKAPPLICATIE

The screenshot displays the VitalSource Bookshelf application window titled 'Huwelijksvermogensrecht - VitalSource Bookshelf'. The interface includes a menu bar (Bestand, Bewerken, Weergave, Boek, Venster, Help) and a toolbar with icons for Boekenplank, Terug, Vooruit, Markering maken, Notitie maken, Huidige marker, Inzoomen, Uitzoomen, Begin met lezen, Lezen stoppen, and Navigatie verbergen. The 'Markering maken' icon is highlighted with a red arrow.

The main content area shows a legal text document titled 'Hoofdstuk 2. De conventionele stelsels' and 'AFDELING I. ALGEMEEN'. The text discusses the legal system for marriage and property. A 'Notities' (Notes) dialog box is open, displaying the text 'Dit is een notitie.' The dialog box has a title bar with a blue icon and a close button.

On the left side, there is a sidebar with a search bar 'Dit boek zoeken' and two tabs: 'Inhoud' and 'Markeringen'. The 'Markeringen' tab is active, showing a list of highlights. The first highlight is 'Wanneer aanstaande echtgenoten wensen te huwen onder de regels van het wettelijk stelsel, dan moeten zij derhalve...' and the second is 'Ten behoeve van de rechtszekerheid is de door de echtgenoten bij de afsluiting van hun huwelijk gemaakte keuze in principe...'. The status bar at the bottom left indicates '2 markeringen'.


# BEHEER ACCOUNT DESKAPPLICATIE



# BEHEER ACCOUNT DESKAPPLICATIE

Bookshelf : x

← → ↻ <https://online.vitalsource.com/signin> 🔑 📖 ☆ ☰

 **VitalSource®**

---

## Sign In


Please sign in with your VitalSource account to continue:

**Email \***

**Password \***

[Sign In](#)


[Forgot your password?](#)



# BEHEER ACCOUNT DESKAPPLICATIE

Bookshelf : Instellingen x

online.vitalsource.com/user/edit/native

 VitalSource®

**Gebruikersgegevens**

Apparaatactiveringen

Instellingen

**Gebruikersgegevens**

**E-mailadres \*** **Wachtwoord \***

bartwebtest@gmail.com

**Voornaam \*** **Wachtwoord bevestigen \***

Bart

**Achternaam \*** **Taal:**

Webtest Dutch

**Beveiligingsvraag \***

Wat is uw lievelingskleur?

**Antwoord \***

rood

☐ Houd mij op de hoogte over nieuwtjes en speciale aanbiedingen

☐ Houd mij in gedachten voor enquêtes over hoe we onze software kunnen verbeteren

[Profiel bijwerken](#) of [Revert](#)

# APPARAATACTIVERINGEN DESKTOP

Bookshelf : Instellingen x

online.vitalsource.com/user/edit/native

**VitalSource**

Gebruikersgegevens

**Apparaatactiveringen**

Instellingen

**Bookshelf-activeringen**

**Bevoegde computers**  
*U hebt 1 van 2 toegestane computers geactiveerd.*

Device	Version	License Updated	Action
<b>SOPHIEWILLEMS</b>	Versie: 6.5.3	Licentie bijgewerkt: 02/06/15	Deactiveren

**Bevoegde mobiele apparaten**  
*U hebt 1 van 2 toegestane mobiele apparaten geactiveerd.*

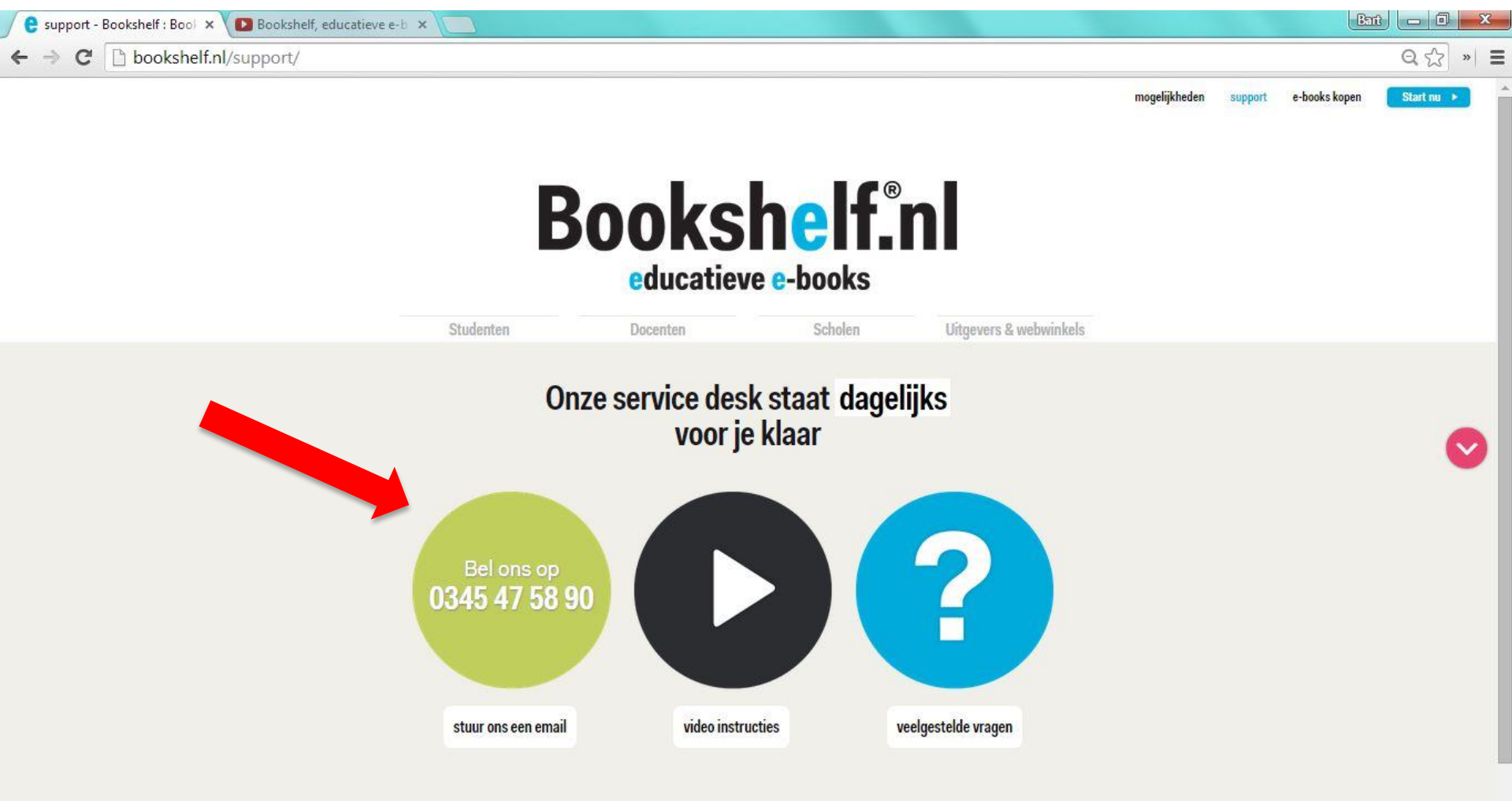
Device	Version	License Updated	Action
<b>iPad van BART</b>	Versie: 3.2.101	Licentie bijgewerkt: 02/04/15	Deactiveren

Als u nog steeds hulp nodig hebt, gaat u naar de [VitalSource Knowledge Base](#) voor meer informatie.

Internet Explorer



# HELPDESK?



The screenshot shows a web browser window with two tabs: 'support - Bookshelf : Boo' and 'Bookshelf, educatieve e-b'. The address bar shows 'bookshelf.nl/support/'. The page header includes links for 'mogelijkheden', 'support', 'e-books kopen', and a 'Start nu' button. The main heading is 'Bookshelf.nl' with the tagline 'educatieve e-books'. Below this are navigation links for 'Studenten', 'Docenten', 'Scholen', and 'Uitgevers & webwinkels'. The central message reads 'Onze service desk staat dagelijks voor je klaar'. A red arrow points to a green circle containing the phone number 'Bel ons op 0345 47 58 90', with a button below it that says 'stuur ons een email'. To the right are two other options: a play button icon with 'video instructies' and a question mark icon with 'veelgestelde vragen'. A pink dropdown arrow is visible on the right side of the page.

support - Bookshelf : Boo x Bookshelf, educatieve e-b x

bookshelf.nl/support/

mogelijkheden support e-books kopen Start nu ▶

## Bookshelf.nl

educatieve e-books

Studenten Docenten Scholen Uitgevers & webwinkels

Onze service desk staat dagelijks voor je klaar

Bel ons op  
0345 47 58 90

stuur ons een email

video instructies

veelgestelde vragen

# BOOKSHELF EN ACCO?

Wenst u meer informatie over de samenwerking tussen Acco en Bookshelf?

Zelf een idee voor een interactief en multimediaal e-book voor Bookshelf?

Neem contact op met Acco:

Bart De Prins, innovatie en e-businessmanager

[bart.deprins@acco.be](mailto:bart.deprins@acco.be)

Deborah Bické, uitgeefmanager

[deborah.bicke@acco.be](mailto:deborah.bicke@acco.be)

ACCO cvba

Blijde Inkomststraat 22

3000 Leuven

België

[www.acco.be](http://www.acco.be)

[bookshelf@acco.be](mailto:bookshelf@acco.be)

tel. 0032 16 68 80 00